



Projekt je součástí operačního programu Rozvoj lidských zdrojů a je financován z Evropského sociálního fondu a ze státního rozpočtu ČR. Metodika je zpracována v rámci projektu OP RLZ, výtisk je neprodejný a volně dostupný na www.specialniskolyipnik.cz

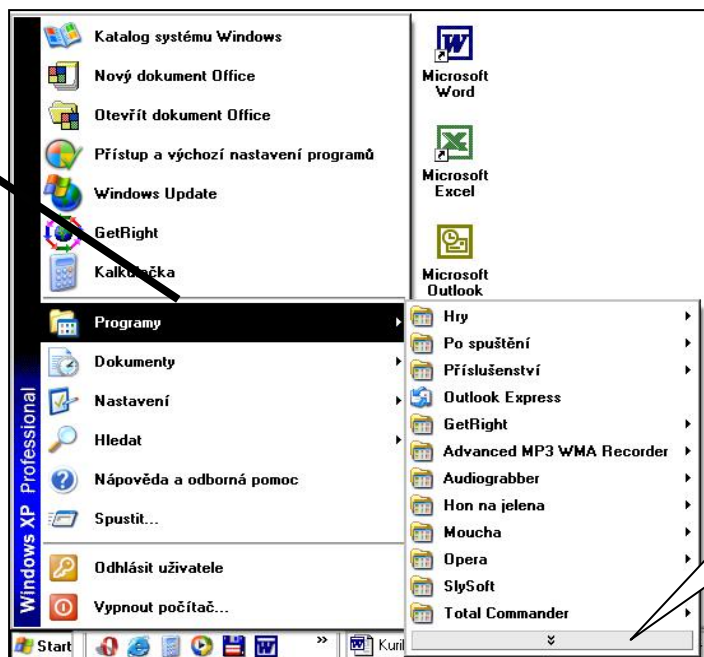
Pracovní listy

5. kapitola


Spouštění a ukončování výukových programů, maximalizace, minimalizace



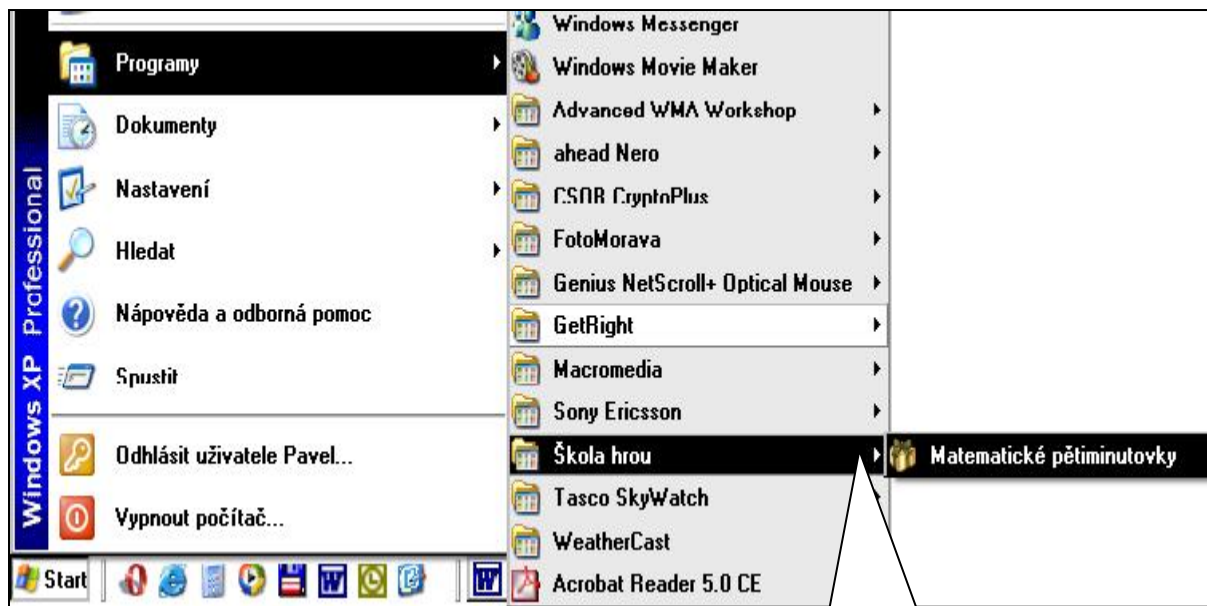
Programy v počítači nalezneme v nabídce Start => Programy



rozbalovací lišta



Mňam!
Tak co, už víte jak na to?



rozbalení další podnabídky

Někdy se k programu dostaneme až po rozbalení podnabídky.




Každý spuštěný program má vpravo nahoře takovéto obrázky. A oni vám samy řeknou k čemu jsou.

Minimalizace – okno se „schová“ do tlačítka na liště

Maximalizace – roztažení okna na celou obrazovku

Ukončení / zavření okna



Haló děti, zkuste teď samy přiřadit správný popis ke správnému obrázku.

Zvětšení na celou obrazovku

Ukončí program nebo zavře okno

Schovává program do tlačítka na liště



A tady zkuste červenou pastelkou zakroužkovat tlačítko kterým se zmenší okno programu, ale zůstane přitom na ploše.

